Comune di Ponsacco

Provincia di Pisa



SINDACO Francesca Brogi

RESPONSABILE DEL PROCEDIMENTO Andrea Tognoni

UFFICIO DI PIANO Cristina Donati, Paolo Ferroni Renzo Manetti, Chiara Turini e Luca Neri

> GARANTE DELL'INFORMAZIONE E DELLA PARTECIPAZIONE Chiara Turini

piano operativo

Schedatura delle architetture contemporanee di significativo interesse

elaborato redatto da arch. Teresa Arrighetti

PROGETTO URBANISTICO Riccardo Luca Breschi - coordinatore con Luca Agostini

> REDAZIONE DI VAS Andrea Giraldi

STUDI GEOLOGICI Fabio Mezzetti

STUDI IDRAULICI Simone Pozzolini

ANALISI TESSUTI URBANI E CLASSIFICAZIONE PATRIMONIO EDILIZIO Teresa Arrighetti

DISPOSIZIONI PER IL PROGRAMMA DI ABBATTIMENTO BARRIERE ARCHITETTONICHE Teresa Arrighetti

> CLASSIFICAZIONE PATRIMONIO EDILIZIO NEL TERRITORIO RURALE Michela Fiaschi e Caterina Fusi

> > INDAGINI ARCHEOLOGICHE Antonio Alberti

Doc.3.4

COMUNE DI PONSACCO - PIANO OPERATIVO

AC 001

APORANEA

Indirizzo via Curtatone (e Montanara) n. 9-11 / via Pellico 10-12

Progettista arch. Renzo Bellucci

Descrizione dell'edificio Tipo edilizio: Edificio plurifamiliare a schiera Plani edificati fuori terra nº 2

- Residenziale Industriale/Artigianale Commerciale Direzionale e servizi Destinazione d'uso Residenziale Industriale/Arti Commerciale Direzionale e s

- Inserimento nel tessuto urbano (morfologia/definizione di spazi urbani) Complesso di edifici derivante da progettazione unitaria Coerenza dell'inserimento nel territorio aperto Riferimento a linguaggi della cultura architettonica sovra-locale Studio del tipo editizio e/o della composizione architettonica Uso dei materiali
- Caratteristiche principali

 Inserimento nel tessu

 Complesso di edifici (

 Complesso di induga

 Britrimento al linguag

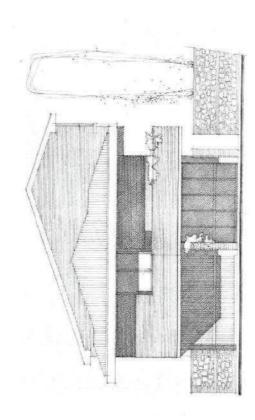
 Studio del tipo edifizi

 Edificio a destinazion

 Uso dei material







ACHITETTURA CONTEMPORANEA AC_002							
COMUNE DI PONSACCO	Indirizzo Via Cesare Battisti 49 Progettista arch. Renzo Bellucci	0 0 1	Destinazione d'uso Residenziale Industriale/Artigianale Commerciale Direzionale e servizi	Caratteristiche principali Inserimento nel tessuto urbano (morfologia/definizione di spazi urbani) Complesso di edifici derivante da progettazione unitaria Complesso di edifici derivante da progettazione unitaria Complesso di edifici derivante architettonica sovra-locale Riferimento a linguaggi della cultura architettonica sovra-locale Studio del tipo edilizio elo della composizione architettonica Edificio a destinazione mista tipico della economia locale Uso dei materiali		of Id occurrent of the second	

Sea 1

	ADCUTTETTIDA CONTEMDODANEA	ANCILLETTONA CONTENTIONANEA	
	COMINE DI DONEACO	COMONE DI L'ONSACCO	

AC 003

Indirizzo Via I Maggio 41-43-45

Progettista arch. Renzo Bellucci

Descrizione dell'edificio Tipo edilizio: Edificio pluripiano a blocco Plani edificati fuori terra nº 6

- Residenziale Industriale/Artigianale Commerciale PT Direzionale e servizi

- Inserimento nel tessuto urbano (morfologia/definizione di spazi urbani) Complesso di edifici derivante da progettazione unitaria Coerenza dell'inserimento nel territorio aperto Riferimento a linguaggi della cultura architettonica sovra-locale Studio del tipo editizio e/o della composizione architettonica Uso dei materiali

- Caratteristiche principali

 Inserimento nel tessu

 Complesso di edifici (

 Complesso di induga


 Riterimento al linguag

 X
 Studio del tipo edilizi

 Edificio a destinazion

 Uso dei materiali







AC 004

ARCHITETTURA CONTEMPORANEA

Indirizzo Via V. Veneto 15

Progettista arch. Renzo Bellucci

Descrizione dell'edificio Tipo edilizio: Edificio plurifamiliare a schiera Piani edificati fuori terra nº 2

- Industriale/Artigianale Destinazione d'uso

 - Commerciale Direzionale e servizi

- Inserimento nel tessuto urbano (morfologia/definizione di spazi urbani) Complesso di edifici derivante da progettazione unitaria Coerenza dell'inserimento nel territorio aperto
- Riferimento a linguaggi della cultura architettonica sovra-locale
 - Studio del tipo edilizio e/o della composizione architettonica Edificio a destinazione mista tipico della economia locale Uso dei materiali
- Caratteristiche principali

 Imserimento nel tessu

 Imserimento a testimazion

 Imserimento a testimazion

 Imserimento a testimazion





Indirizzo Via Vittorio Veneto 2-18 / Via 1° Maggio 47-51 Denominazione Complesso INA Casa

Progettista arch. Renzo Bellucci

Descrizione dell'edificio Tipo edilizio: a schiera Piani edificati fuori terra n° 2

- Destinazione d'uso Residenziale Industriale/Artig Commerciale Direzionale e se
- Residenziale Industriale/Artigianale Commerciale
 - Direzionale e servizi

- Inserimento nel tessuto urbano (morfologia/definizione di spazi urbani) Complesso di editici derivante da progettazione unitaria Decenaza dell'inserimento nel territorio aperto Riferimento a linguaggi della cultura architettonica sovra-locale Studio del tipo edilizio e/o della composizione architettonica Edificio a destinazione mista tipico della economia locale Uso dei materiali
 Caratteristiche principali

 Inserimento nel tessu

 Inserimento nel tessu

 Complesso di editici d

 Ocerenza dell'inserim

 Riferimento a linguag

 Studio del tipo edilizio

 Editicio a destinazioni

 Uso dei materiali

Localizzazione











ARCHITETTURA CONTEMPORANEA

AC 006

ARCHITETTURA CONTEMPORANEA

Indirizzo Via N. Sauro 139

Progettista arch. Renzo Bellucci

Descrizione dell'edificio Tipo edilizio: Casa unifamiliare Piani edificati fuori terra nº 1

- Residenziale Industriale/Artigianale Commerciale Direzionale e servizi Destinazione d'uso Residenziale Industriale/Arti Commerciale Direzionale e s

- Inserimento nel tessuto urbano (mortologia/definizione di spazi urbani) Complesso di edifici derivante da progettazione unitaria Coerenza dell'inserimento nel territorio aperto
- Riferimento a linguaggi della cultura architettonica sovra-locale
 - Studio del tipo edilizio e/o della composizione architettonica Edificio a destinazione mista tipico della economia locale Uso dei materiali
- Caratteristiche principali

 Inserimento nel tessu

 Complesso di edifici (

 Complesso di edifici (

 Complesso di edifici (

 Studio del tipo edilizi


 Studio del tipo edilizi

 Edificio a destinazioni

 Viso dei materiali







AC_007
ARCHITETTURA CONTEMPORANEA
COMUNE DI PONSACCO

Indirizzo Strada Provinciale 12 nº 90

Progettista arch. Renzo Bellucci

Descrizione dell'edificio Tipo edilizio: Villa unifamiliare Piani edificati fuori terra n° 2

- Destinazione d'uso Residenziale Industriale/Artig Commerciale Direzionale e se
- Residenziale Industriale/Artigianale Commerciale
 - Direzionale e servizi

- Inserimento nel tessuto urbano

- Complesso di edifici derivante da progettazione unitaria Coerenza dell'inserimento nel territorio aperto Riferimento a linguaggi della cultura architettonica sovra-locale Studio del tipo edilizio e/o della composizione architettonica Edificio a destinazione mista tipico della economia locale Uso dei materiali
- Caratteristiche principali

 Inserimento nel tessu

 Complesso di edifici (

 X
 Coerenza dell'inserim


 Riferimento al linguag

 X
 Studio del tipo edilizi

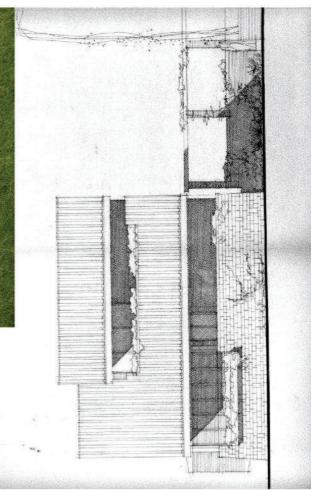
 Edificio a destinazion

 X
 Uso dei materiali










ARCHITETTURA CONTEMPORANEA					
COMUNE DI PONSACCO	Indirizzo Via Di Vittorio nn. 70-72-74-76-78-80	Progettista arch. Renzo Bellucci	Descrizione dell'edificio Tipo edilizio: Serie di 4 edifici unifamiliari e bifamiliari a schiera Piani edificati fuori terra n° 2	Destinazione d'uso I Residenziale Industriale/Artigianale Commerciale Direzionale e servizi	Caratteristiche principali X Inserimento nel tessuto urbano (morfologia/definizione di spazi urbani) X Complesso di edifici derivante da progettazione unitaria X Complesso dell'inserimento nel territorio aperto X Studio del tipo edilizio e/o della composizione architettonica X Studio del tipo edilizio e/o della composizione architettonica X Uso delificio a destinazione mista tipico della economia locale X Uso dei materiali

Localizzazione





ARCHITETTURA CONTEMPORANEA COMUNE DI PONSACCO

Indirizzo Via Di Vittorio 39-41-43

Progettista arch. Renzo Bellucci

Descrizione dell'edificio Tipo edilizio: Complesso di 3 edifici residenziali in linea di tipo popolare Piani edificati fuori terra nº 4

- Destinazione d'uso EX Residenziale Industriale/Artigianale Commerciale Direzionale e servizi

- Inserimento nel tessuto urbano (morfologia/definizione di spazi urbani)
 - Complesso di edifici derivante da progettazione unitaria
- Coerenza dell'inserimento nel territorio aperto Riferimento a linguaggi della cultura architettonica sovra-locale Studio del tipo edilizio e/o della composizione architettonica Edificio a destinazione mista tipico della economia locale

 Caratteristiche principali

 X
 Inserimento nel tessu

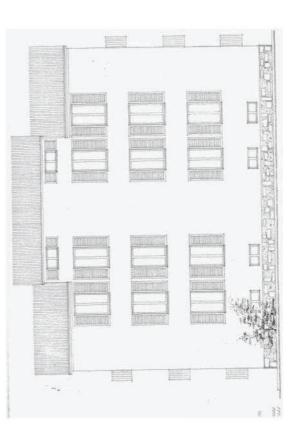
 X
 Complesso di adifici (arserim coerenza dell'inserim Riferimento a linguag studio del tipo edifizi Edificio a destinazion

 X
 Uso dei materiali









	AKCHIFIUKA CON FMPOKANFA	
	COMUNE DI PUNSALCO	

AC 010

Indirizzo Via Vittoria Nenni 2-4

Progettista arch. Renzo Bellucci

Descrizione dell'edificio Tipo edilizio: Casa unifamiliare Piani edificati fuori terra nº 1

- Destinazione d'uso Residenziale Industriale/Artig Commerciale Direzionale e se
- Residenziale Industriale/Artigianale Commerciale Direzionale e servizi

- Insermento nel tessuto urbano (morfologia/definizione di spazi urbani) Complesso di edifici derivante da progettazione unitaria Coerenza dell'inserimento nel territorio aperto Riferimento a linguaggi della cultura architettonica sovra-locale Studio del tipo adilizio e/o della composizione architettonica Uso dei materiali
- Caratteristiche principali

 Inserimento nel tessu

 Complesso di editici domenica dell'inserim

 Complesso del tipo editizi

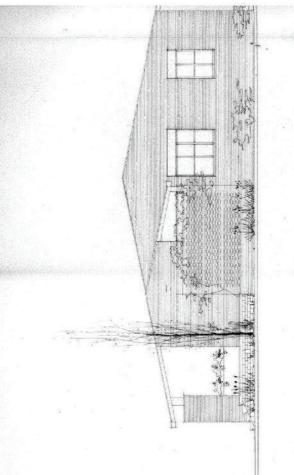
 Studio del tipo editizi

 Editicio a destinazion

 Viso dei materiali







Indirizzo Via Fucini 27 Denominazione Villa Corsi

Progettista arch. Renzo Bellucci

Descrizione dell'edificio Tipo edilizio: Villa unifamiliare Piani edificati fuori terra n° 2

- Destinazione d'uso Residenziale Industriale/Artig Commerciale Direzionale e se
- Residenziale Industriale/Artigianale Commerciale

 - Direzionale e servizi

- Inserimento nei tessuto urbano (morfologia/definizione di spazi urbani) Complesso di edifici derivante da progettazione unitaria Coerenza dell'inserimento nei territorio aperto Riterimento a linguaggi della cultura architettonica sovra-locale Studio del tipo edilizio e/o della composizione architettonica Uso dei materiali
 Caratteristiche principali

 INserimento nel tessu

 Complesso di edifici do montessi

 Complesso del inserim

 Riferimento al linguag

 Studio del tipo edilizi

 Edificio a destinazion

 Uso dei materiali







Indirizzo Via Valdera 138

Progettista arch. Renzo Bellucci

Descrizione dell'edificio Tipo editizio: Edificio unifamiliare Piani edificati fuori terra n°1

- Destinazione d'uso Residenziale Industriale/Artii Commerciale Direzionale e s
- Residenziale Industriale/Artigianale Commerciale
 - Direzionale e servizi

- Inserimento nel tessuto urbano (morfologia/definizione di spazi urbani) Complesso di editici derivante da progettazione unitaria Decenaza dell'inserimento nel territorio aperto Riferimento a linguaggi della cultura architettonica sovra-locale Studio del tipo edilizio e/o della composizione architettonica Edificio a destinazione mista tipico della economia locale Uso dei materiali
- Caratteristiche principali

 Inserimento nel tessu

 Complesso di editici d

 Complesso di induagi

 Studio del tipo edilizi

 Editicio a destinazioni

 Uso dei materiali






ARCHITETTURA CONTEMPORANEA







COMUNE DI PONSACCO	ARCHITETTURA CONTEMPORA	014
Indirizzo via Leonardo da Vinci ang. via Buonarroti		

Progettista arch. Renzo Bellucci

Descriziono dell'edificio Tipo edilizio: Edificio plurifamiliare Piani edificati fuori terra n° 3

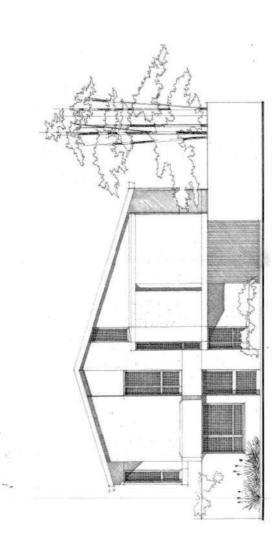
- Destinazione d'uso Residenziale Industriale/Artig Commerciale Direzionale e se
- Industriale/Artigianale Commerciale
 - Direzionale e servizi

- Conservemento nel tessuto urbano (morfologia/definizione di spazi urbani) Comperimento nel tessuto urbano (morfologia/definizione di spazi urbani) Comerenza dell'inserimento nel territorio aperto Riferimento a linguaggi della cuttura architettonica sovra-locale Studio del tipo edilizio e/o della composizione architettonica Edificio a destinazione mista tipico della economia locale Caratteristiche principali Inserimento nel tessu Complesso di editori Complesso di editori Coerenza dell'inserim Riferimento a linguag Studio del tipo edilizio Edificio a destinazioni Uso dei materiali









COMUNE DI PONSACCO	ARCHITETTURA CONTEMPORA	VEA AC_01
Indirizzo Via I Maggio 87-89		The defendence of the second

Ŋ

Progettista arch. Renzo Bellucci

Descrizione dell'edificio Tipo edilizio: edificio a blocco Piani edificati fuori terra nº 4

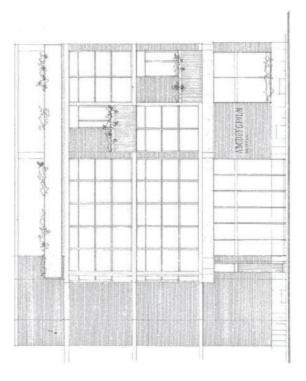
- Destinazione d'uso Residenziale Industriale/Arti(Commerciale Direzionale e si
- Residenziale Industriale/Artigianale Commerciale
 - Direzionale e servizi

- Caratteristiche principali Inserimento nel tessuto urbano (morfologia/definizione
- di spazi urbani) Complesso di edifici derivante da progettazione unitaria
- Coerenza dell'inserimento nel territorio aperto Riferimento a linguaggi della cultura architettonica sovra-locale Studio del tipo edilizio e/o della composizione architettonica Edificio a destinazione mista tipico della economia locale Uso dei materiali









COMUNE DI PONSACCO	ARCHITETTURA CONTEMPORANEA	AC_016
fa N. Sauro 2 cione ex sede della Cassa di Risparmio di San Miniato,		

Indirizzo Via N. Sauro 2 Denominazione ex sede della Cass. oggi Comando Carabinieri Progettista arch. Renzo Bellucci

Descrizione dell'edificio Tipo edilizio: a blocco Piani edificati fuori terra n° 2

- Destinazione d'uso Residenziale Industriale/Artig Commerciale X Direzionale e se
- Residenziale Industriale/Artigianale Commerciale Direzionale e servizi

- Caratteristiche principali

 Inserimento nel tessu

 Complesso di editici (

 Complesso di editici dell'inserim

 Prierimento a linguag

 Studici del tipo edilizi

 Editici a destinazioni

 Uso dei materiali

- Inserimento nel tessuto urbano (mortologia/definizione di spazi urbani) Complesso di editici derivante da progettazone unitaria Coerenza dell'inserimento nel territorio aperto Riferimento a linguaggi della cultura architettonica sovra-locale Studio del tipo edilizio e/o della composizione architettonica Uso dei materiali







Indirizzo Via I Maggio_80-88

Progettista p.i. Giovanni Pratelli

Descrizione dell'edificio Tipo edifizio: edificio in linea Piani edificati fuori terra n° 2

- Destinazione d'uso

 X
 Residenziale

 X
 Industriale/Artig

 X
 Commerciale

 Direzionale e se
- Residenziale Industriale/Artigianale Commerciale
 - Direzionale e servizi

- Inserimento nel tessuto urbano (mortologia/definizione di spazi urbani) Complesso di editici derivante da progettazone unitaria Ocerenza dell'inserimento nel territorio aperto Riferimento a linguaggi della cuttura architettonica sovra-locale Studio del tipo edilizio e/o della composizione architettonica Uso dei materiali

- Caratteristiche principali

 Inserimento nel tessu

 Complesso di editici di complesso di editici di complesso di editici di complexiti

 Determa dell'inserim

 Riferimento al tinguag

 Studio del tipo edilizi

 Editicio a destinazioni

 Uso dei materiali







COMUNE DI PONSACCO	ARCHITETTURA CONTEMPORANEA
Indirizzo Via E. Mattei 9	

Denominazione Ristorante "Ariete" Progettista arch. Bellarmino Bellucci

Descrizione dell'edificio Tipo edilizio: Piani edificati fuori terra nº 2

- Destinazione d'uso Residenziale Industriale/Artig Commerciale Direzionale e se
- Residenziale Industriale/Artigianale Commerciale

 - Direzionale e servizi

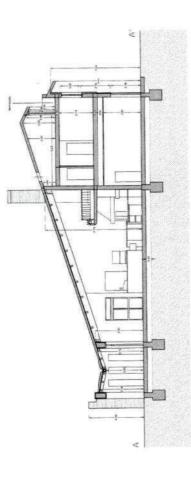
Inserimento nel tessuto urbano (morfologia/definizione di spazi Caratteristiche principali Inserimento nel tessu urbanı) Complesso di editici Coerenza dell'inserim Riterimento a linguag Studio del tipo edilüzio Edificio a destinazion Uso dei materiali

- Omplesso di edifici derivante da progettazione unitaria Coerenza dell'inserimento nel territorio aperto Riferimento a linguaggi della cultura architettonica sovra-locale Studio del tipo edilizio e/o della composizione architettonica Edificio a destinazione mista tipico della economia locale










COMUNE DI PONSACCO	ACHITETTURA CONTEMPORANEA	AC_019
Indirizzo Via Novella 1		
Progettista arch. Bellarmino Bellucci		
Descrizione dell'edificio Tipo editizio: Vilia unitamiliare Piani edificati fuori terra n° 2		
Destinazione d'uso Residenziale Industriale/Artigianale Commerciale Direzionale e servizi		-
Caratteristiche principali Inserimento nel tessuto urbano (mortologia/definizione di spazi urbani) Complesso di edifici derivante da progettazione unitaria Complesso di edifici derivante da progettazione unitaria Correnza dell'inserimento nel territorio aperto Riferimento a linguagi della cuttura ar chitettonica sovra-locale Sudio del tipo edilizio el della composizione architettonica Edificio a destinazione mista tipico della economia locale Uso dei materiali		
Localizzatione		





COMUNE DI PONSACCO	ARCHITETTURA CONTEMPORANEA	AC_020

Indirizzo Via Pavese 44-46

Progettista arch. Bellarmino Bellucci

Descrizione dell'edificio Tipo edilizio: edificio semicircolare a blocco Piani edificati fuori terra nº 2

- Destinazione d'uso Residenziale Industriale/Artig Commerciale Direzionale e se
- Residenziale Industriale/Artigianale Commerciale Direzionale e servizi

- Inserimento nei tessuto urbano (mortologia/definizione di spazi urbani) Complesso di edifici derivante da progettazione unitaria Coerenza dell'inserimento nel territorio aperto Riterimento a linguaggi della cultura architettonica sovra-locale Studio del tipo edilizio e/o della composizione architettonica Edificio a destinazione mista tipico della economia locale Uso dei materiali

 Caratteristiche principali

 INserimento nel tessu

 Complesso di edifici d

 Complesso dell'inserim

 Doerena dell'inserim

 Riferimento al linguag


 Xudio del tipo edilizi

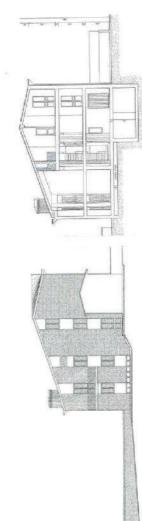
 Edificio a destinazion

 Viso dei materiali

Localizzazione







mette nord

COMUNE DI PONSACCO	ACHITETTURA CONTEMPORANEA	AC_021
ndirizzo Via Valdera per Capannoli 127		

Progettista arch. Bellarmino Bellucci

Descrizione dell'edificio Tipo edilizio: Edificio a schiera Piani edificati fuori terra nº 2

- Destinazione d'uso R Residenziale Industriale/Artigianale Commerciale Direzionale e servizi

- Inserimento nel tessuto urbano (morfologia/definizione di spazi urbani) Complesso di edifici derivante da progettazione unitaria Coerenza dell'inserimento nel territorio aperto Riferimento a linguaggi della cultura architettonica sovra-locale Studio del tipo edilizio e/o della composizione architettonica Edificio a destinazione mista tipico della economia locale
- Caratteristiche principali

 Inserimento nel tessu

 Complesso di edifici (a

 Coerenza dell'inserim

 Riferimento a linguag

 X
 Studio del typo edilizio

 Edificio a destinazioni







AC_022

ARCHITETTURA CONTEMPORANEA

Indirizzo Via Curiel 70 Denominazione Casa Gaudiano

Progettista arch. Claudio Salvadori

Descrizione dell'edificio Tipo edilizio: Complesso residenziale Piani edificati fuori terra n° 2

- Destinazione d'uso R Residenziale Industriale/Artigianale Commerciale Direzionale e servizi

- Inserimento nel tessuto urbano (morfologia/definizione di spazi urbani)
 - Complesso di edifici derivante da progettazione unitaria

 - Coerenza dell'inserimento nel territorio aperto Riferimento a linguaggi della cultura architettonica sovra-locale Studio del tipo edilizio e/o della composizione architettonica Edificio a destinazione mista tipico della economia locale Uso dei materiali
- Caratteristiche principali

 X
 Inserimento nel tessu

 Complesso di adifici di complesso di adifici di complesso di adifici di complessi

 D
 Coerenza dell'inserim

 Riferimento a linguag
 X

 X
 Studio del tipo edificion

 Edificio a destinazion
 Uso dei materiali









AC_023

ARCHITETTURA CONTEMPORANEA

Indirizzo Via Montale 22

Progettista arch. Claudio Salvadori

Descrizione dell'edificio Tipo edilizio: Edificio a blocco residenziale Piani edificati fuori terra nº 3

- Destinazione d'uso C Residenziale Industriale/Artigianale Commerciale Direzionale e servizi

- Inserimento nel tessuto urbano (morfologia/definizione di spazi urbani)
- Complexion e dedition derivante da progettazione unitaria Complexio di editicativante da progettazione unitaria Coerenza dell'inserimento nel territorito aperto Riferimento a linguaggi della cultura architettonica sovra-locale Studio del tipo edilizio e/o della composizione architettonica Edificio a destinazione mista tipico della economia locale Uso dei materiali

 Caratteristiche principali

 Inserimento nel tessu

 Complesso di editici (

 Complesso di indiuga

 Riterimento allinguag

 Xiudio del tipo editizion


 Edificio a destinazion

 Uso dei materiali









0000		
DONC I	D LOL	
C JINE		
200		

Indirizzo via V. Veneto 9-11-13

Denominazione Studio professionale

Progettista arch. Arch. Claudio Salvadori

Descrizione dell'edificio Tipo edilizio: specialistico Piani edificati fuori terra nº 2

- Destinazione d'uso Residenziale Industriale/Artigianale Commerciale X Direzionale e servizi

- Inserimento nel tessuto urbano (morfologia/definizione di spazi urbani)

 - Complexion de difici derivante da progettazione unitaria Complexio di editicativante da progettazione unitaria Coerenza dell'inserimento nel territorio aperto Riferimento a linguaggi della cultura architettonica sovra-locale Studio del tipo edilizio e/o della composizione architettonica Edificio a destinazione mista tipico della economia locale Uso dei materiali
- Caratteristiche principali

 Inserimento nel tessu

 Complesso di edifici di complesso di edifici di mesrim

 Complesso di inguage

 Riferimento al linguage

 Studio del tipo edifizi

 Edificio a destinazioni

 Uso dei materiali







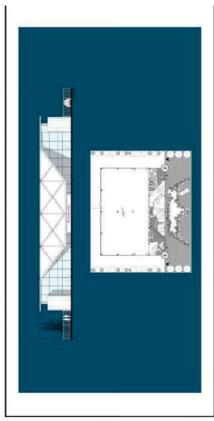
ARCHITETTURA CONTEMPORANEA					
COMUNE DI PONSACCO	Indirizzo Via Donizetti 15-17	Progettista arch. Claudio Salvadori	Descrizione dell'edificio Tipo edilizio: Complesso a schiera Plani adrificati funci terra n°	Destinazione d'uso E Residenziale Industriale/Artigianale Commerciale	 Localizzazione

Localiz

AC_026								
ARCHITETTURA CONTEMPORANEA								
COMUNE DI PONSACCO	Indirizzo Via Torino 9 - Zona industriale Denominazione 'Tecnomeccanica'	Progettista arch. Claudio Salvadori	Descrizione dell'edificio Tpo edilizio: specialistico produttivo Plani edificati fuori terra nº 2	Destinazione d'uso Residenziale Rindustriale/Arigianale	Direzionale e servizi	Caratteristiche principali Inserimento nel tessuto urbano (morfologia/definizione di spazi urbani) Complesso di editici derivante da progettazione unitaria Corenza dell'inserimento nel territorio aperto Riferimento a linguaggi della cultura architettonica sovra-locale Studio del tipo editizio ello della composizione architettonica Uso dei material Uso dei material	Localizzazione	

Localizz





AC_027	
ARCHITETTURA CONTEMPORANEA	
COMUNE DI PONSACCO	

-

Indirizzo via Venezia 14-16 Zona industriale Denominazione 'Baldacci'

Progettista arch. Claudio Salvadori


Descrizione dell'edificio Tipo edilizio: specialistico produttivo Piani edificati fuori terra nº 2

- Destinazione d'uso Residenziale X Industriale/Artii X Commerciale Direzionale e s
- Residenziale Industriale/Artigianale Commerciale Direzionale e servizi

- Inserimento nel tessuto urbano (morfologia/definizione di spazi urbani) Complesso di editici derivante da progettazione unitaria Coerenza dell'inserimento nel territorio aperto Riferimento a linguaggi della cuftura architettonica sovra-locale Studio del tipo edilizio e/o della composizione architettonica Uso dei materiali
- Caratteristiche principali Inserimento nel tessu Complesso di editroi Complesso di editroi Coerenza dell'inserim Riferimento a linguag Studio del tipo edilizi Editicio a destinazioni Uso dei materiali







Indirizzo via Vittoria Nenni 39-41

Denominazione Casa Pertici

Descrizione dell'edificio Tipo edilizio: edificio unifamiliare Piani edificati fuori terra nº 2

- Destinazione d'uso C Residenziale Industriale/Artigianale Commerciale Direzionale e servizi

- Inserimento nel tessuto urbano (morfologia/definizione di spazi urbani)

 - Complexion of additionates dramates and a progentazione unitaria Complexion dell'inserimento nel territorio aperto Riferimento a linguaggi della cultura architettonica sovra-locale Studio del tipo edilizio e/o della composizione architettonica Edificio a destinazione mista tipico della economia locale Uso dei materiali
- Caratteristiche principali

 Inserimento nel tessu


 Complesso di editici domplesso di editici domplesso di inguag


 Riterimento all'inserimento all'inguag

 Xi Studio del tipo editizion

 Edificio a destinazion

 Uso dei materiali







Indirizzo via Vittorio Venagli 32

Progettista arch. Claudio Salvadori

Descrizione dell'edificio Tipo edilizio: edificio residenzale in linea Plani edificati fuori terra nº 3

- Residenziale Industriale/Artigianale Commerciale Direzionale e servizi Destinazione d'uso Residenziale Industriale/Artig Commerciale Direzionale e se

- Inserimento nel tessuto urbano (morfologia/definizione di spazi urbani) Complesso di edifici derivante da progettazione unitaria Coerenza dell'inserimento nel territorio aperto Riferimento a linguaggi della cuftura architettonica sovra-locale Studio del tipo edilizio e/o della composizione architettonica Uso dei materiali

- Caratteristiche principali

 Inserimento nel tessu

 Complesso di edifici (

 Complesso di induga

 Britrimento allinguag

 Studio del tipo edifizi

 Edificio a destinazion

 Uso dei material







COMUNE DI PONSACCO	ARCHITETTURA CONTEMPORANEA	AC_030
Indirizzo via di Gello 182		

•

Progettista arch. Claudio Salvadori

Descrizione dell'edificio Tipo edilizio: Edificio plurifamiliare a blocco Piani edificati fuori terra nº 2

- Destinazione d'uso C Residenziale Industriale/Artigianale Commerciale Direzionale e servizi

- Inserimento nel tessuto urbano (morfologia/definizione di spazi urbani)
- Complexion of additionates dramates and a progentazione unitaria Complexion dell'inserimento nel territorio aperto Riferimento a linguaggi della cultura architettonica sovra-locale Studio del tipo edilizio e/o della composizione architettonica Edificio a destinazione mista tipico della economia locale Uso dei materiali

 Caratteristiche principali

 Inserimento nel tessu

 Complesso di editici domplesso di editici domplesso di inguag

 Doernata dell'inserimento all'inquag

 Riterimento al linguag

 Studio del tipo edilizio

 Edificio a destinazion

 Uso dei materiali







AC_031	
ARCHITETTURA CONTEMPORANEA	
COMUNE DI PONSACCO	Indirizzo viale italia 1. Nia Berlino 2 Zona Industriale

Progettista arch. Fabrizio Macchi

Descrizione dell'edifficio Tipo edilizio: specialistico produttivo/commerciale Plani edificati fuori terra nº 2

- Residenziale Industriale/Artigianale Commerciale Direzionale e servizi Destinazione d'uso Residenziale X Industriale/Artii X Commerciale X Direzionale e s

Inserimento nel tessuto urbano (morfologia/definizione di spazi Caratteristiche principali Inserimento nel tes urbani)









AC_032		
ARCHITETTURA CONTEMPORANEA		
	<image/> <image/>	
COMUNE DI PONSACCO	Indirizzo Viale I Maggio 5A – Via Augusto Vanni Denominazione Mostra del mobilio Progettista arch. Quinzio Benedetti Descrizione dell'edificio Tipo edilizio: complesso edilizio a piattaforma e a torre Piani edificati fuori terra n° 8 Pani edificati fuori terra n° 8 Destinazione d'uso Pestinazione d'uso Destinazione d'uso Destinazione d'uso Destinazione d'uso Commerciale Sommerciale Direzionale e servizi Caratteristiche principali Subrezione unbano (morfologia/definizione di spazi urbani) Complesso di edifici derivante da progettazione unitaria pazi urbani) Complesso di edifici derivante della curtura architettonica Sudio del tipo edilizio el della composizione architettonica Uso dei materiali Localizzazione	

AC 033

ARCHITETTURA CONTEMPORANEA

Indirizzo Via Fratelli Bandiera 65 e altri / Via San Piero e Casato 24 e altri

Progettista arch. Francesco Tomassi

Descrizione dell'edificio Tipo edilizio: complesso residenziale in linea Piani edificati fuori terra nº 4

- Destinazione d'uso Residenziale Industriale/Artig Commerciale Direzionale e se
- Residenziale Industriale/Artigianale Commerciale
 - Direzionale e servizi

- Inserimento nei tessuto urbano (morfologia/definizione di spazi urbani) Complesso di edifici derivante da progettazione unitaria Coerenza dell'inserimento nel territorio aperto Riterimento a linguaggi della cultura architettonica sovra-locale Studio del tipo edilizio e/o della composizione architettonica Uso dei materiali
- Caratteristiche principali

 Inserimento nel tessu

 Complesso di adifici domenta dell'inserim

 Complesso di adifici darascim

 Riterimento all'inguag

 X
 Studio del tipo edilizi

 Edificio a destinazion

 Uso dei materiali









AC_034	
ARCHITETTURA CONTEMPORANEA	
COMUNE DI PONSACCO	

Indirizzo via Papa Giovanni XXIII e via Machiavelli 10-12-14

Progettista

Descrizione dell'edificio Tipo edilizio: Edificio in linea di tipo popolare Plani edificati fuori terra nº 3

2

- Destinazione d'uso Residenziale Industriale/Artii Commerciale Direzionale e s
- Residenziale Industriale/Artigianale Commerciale Direzionale e servizi

- Caratteristiche principali Tinserimento nel tessu Complesso di editroi Complesso di editroi Coerenza dell'inserim Riferimento a linguag Studio del tipo edilizi Editricio a destinazioni Uso dei materiali







AC_03!
ARCHITETTURA CONTEMPORANEA
COMUNE DI PONSACCO

5

Indirizzo Via E. Montale angolo via Di Vittorio

Progettista arch. Signorini Alfredo

Descrizione dell'edificio Tipo edilizio: Villa unifamiliare Piani edificati fuori terra nº 2

- Destinazione d'uso Residenziale Industriale/Artig Commerciale Direzionale e se
- Residenziale Industriale/Artigianale Commerciale Direzionale e servizi

- Inserimento nei tessuto urbano (morfologia/definizione di spazi urbani) Complesso di edifici derivante da progettazione unitaria Coerenza dell'inserimento nel territorio aperto Riterimento a linguaggi della cuttura architettonica sovra-locale Studio del tipo edilizio e/o della composizione architettonica Edificio a destinazione mista tipico della economia locale Uso dei materiali

 Caratteristiche principali

 Inserimento nel tessu

 Complesso di edifici (

 Complesso del inserim


 Riterimento al linguag

 X
 Studio del tipo edilizi

 Edificio a destinazion

 Uso dei materiali









Indirizzo Via Papa Giovanni XXIII

Progettista arch.tti Luca Tosi, Roberto Martini, Rossella Ruggeri ed altri

Descrizione dell'edificio Tipo edilizio: insediamento composto da 6 edifici a schiera e spazi pubblici Piani edificati fuori terra n° 2

- Destinazione d'uso Residenziale Industriale/Arti Commerciale Direzionale e s
- Industriale/Artigianale Commerciale
 - Direzionale e servizi

- Compressuto urbano (morfologia/definizione di spazi urbani) Compresso di editori derivante da progettazione unitaria Contereza dell'inserimento nel territorio aperto Riferimento a linguaggi della cultura architettonica sovra-locale Studio del tipo edilizio e/o della composizione architettonica Edificio a destinazione mista tipico della economia locale

- Caratteristiche principali E Inserimento nel tessu Complesso di editori Coerenza dell'inserim Riferimento a linguag Studio del tipo edilizi Edificio a destinazion Uso dei materiali










	Destinazione d'uso ■ Residenziale Mustriale/Artigianale	Indirizzo Via di Gello 140-142-144 Progettista Descrizione dell'edificio Tipo edilizio: Edificio ad uso specialistico Piani edificati fuori terra nº 2	
--	---	--	--

Complesso di edifici derivante da progettazione unitaria Coerenza dell'inserimento nel territorio aperto Riferimento a linguaggi della cultura architettonica sovra-locale Studio del tipo edilizio e/o della composizione architettonica Edificio a destinazione mista tipico della economia locale Uso dei materiali Caratteristiche principali Inserimento nel tessuto urbano (mortologia/definizione di spazi urbani) Complesso di edifici derivante da progettazione unitaria Complesso di edifici derivante da progettazione unitaria Complesso di edificio ella cultura architettonica sovra-locale Studio del tipo edilizio ello della composizione architettonica Edificio a destinazione mista tipico della economia locale Uso dei materiali





Indirizzo Via la Pieve 1/P

Progettista arch. Fabrizio Bracci

Descrizione dell'adificio Tipo edilizio: Edificio condominiale in linea Piani edificati fuori terra nº 2

- Destinazione d'uso Residenziale Industriale/Artig Commerciale Direzionale e se
- Residenziale Industriale/Artigianale
 - Commerciale
- Direzionale e servizi

- Inserimento nel tessuto urbano (mortologia/definizione di spazi urbani) Complesso di editici derivante da progettazione unitaria Coerenza dell'inserimento nel territorio aperto Riferimento a linguaggi della cultura architettonica sovra-locale Studio del tipo editizio e/o della composizione architettonica Loso desinazione mista tipico della economia locale Uso dei materiali

 Caratteristiche principali

 Inserimento nel tessu

 Complesso di editici do complesso di editici de complesso di editici de complexitation

 Descrimento a linguage

 Studio del tipo edilizio

 Editicio a destinazioni

 Uso dei materiali





Indirizzo Via Machiavelli 16-18

Progettista arch. Alberto Arrighini

Descrizione dell'edificio Tipo edilizio: edifici condominiali a blocco Plani edificati fuori terra nº 3

- Destinazione d'uso Residenziale Industriale/Artii Commerciale Direzionale e s
- Residenziale Industriale/Artigianale Commerciale
 - Direzionale e servizi

- Inserimento nel tessuto urbano (morfologia/definizione di spazi urbani) Complesso di editici derivante da progettazione unitaria Decenza dell'inserimento nel territorio aperto Riferimento a linguaggi della cultura architettonica sovra-locale Studio del tipo edilizio e/o della composizione architettonica Edificio a destinazione mista tipico della economia locale Uso dei materiali

- Caratteristiche principali Inserimento nel tessu Inserimento nel tessu Complesso di editici Ocerenza dell'inserim Riferimento a linguag Studio del tipo edilizi Editicio a destinazioni Uso dei materiali







		ł	
		-	
		2	
	5	2	
	r	3	
	e,	1	
	s	0	
	2	÷	
		5	
	6	n	
	E.	4	
	e.	4	
	1		
	5	2	
	2	1	
	ē.	2	
	9	2	
	5	2	
	£		
	Ð	ø	
	2	=	
	2		
		5	
	E.	D	
	1	÷.	
	P	2	
	ø	5	
	s	0	
	¢	3	
	LININGC	1	

Indirizzo Via I Maggio 64

Progettista arch. Gaetano Nencini

Descrizione dell'edificio Tipo edilizio: a blocco Piani edificati fuori terra n° 2

- Residenziale Industriale/Artigianale Commerciale Direzionale e servizi

- Inserimento nel tessuto urbano (morfologia/definizione di spazi urbani) Complesso di edifici derivante da progettazione unitaria Coerenza dell'inserimento nel territorio aperto Riferimento a linguaggi della cultura architettonica sovra-locale Studio del tipo editizio e/o della composizione architettonica Uso dei materiali

- Caratteristiche principali

 Inserimento nel tessu

 Complesso di edifici (

 Complesso di induga

 Briterimento al linguag

 Studio del tipo edilizion

 Edificio a destinazioni

 Uso dei materiali

Localizzazione





AC_040

RCHITETTURA CONTEMPORANEA

Indirizzo Via Augusto Vanni 41 (Valdera nord/SR 439)

Progettista

Descrizione dell'edificio

Tipo edilizio: edificio a blocco Piani edificati fuori terra nº 3

- Residenziale Industriale/Artigianale Commerciale Direzionale e servizi
 Destinazione d'uso

 X
 Residenziale

 X
 Industriale/Arti

 Commerciale
 Commerciale

- Inserimento nel tessuto urbano (morfologia/definizione di spazi urbani) Complesso di edifici derivante da progettazione unitaria Coerenza dell'inserimento nel territorio aperto Riferimento a linguaggi della cuftura architettonica sovra-locale Studio del tipo edilizio e/o della composizione architettonica Edificio a destinazione mista tipico della economia locale Uso dei materiali

- Caratteristiche principali

 Inserimento nel tessu

 Complesso di edifici (

 Complesso di edifici (

 Complesso di edifici (

 Riterimento allinguag

 Riterimento del tipo edifizi

 Edificio a destinazioni

 Xuso dei materiali









Indirizzo via Valdera 67-69

Progettista arch. Federico Ferretti

Descrizione dell'edificio Tipo edilizio: Edificio specialistico Piani edificati fuori terra nº 2

- Destinazione d'uso Residenziale Industriale/Artii Commerciale Direzionale e s

- Residenziale Industriale/Artigianale Commerciale Direzionale e servizi

- Inserimento nei tessuto urbano (mortologia/derimizione di spazi urbani) Complesso di edifici derivante da progettazione unitaria Coerenza dell'inserimento nei territorio aperto Riterimento a linguaggi della cuttura architettonica sovra-locale Studio del tipo edilizio e/o della composizione architettonica Uso dei materiali
- Caratteristiche principali

 Inserimento nel tessu

 Complesso di editici (

 Complesso di indiuga

 Bitrimento al linguag


 X
 Studio del tipo edilizi

 X
 Edificio a destinazion

 Uso dei materiali
 Uso dei materiali

Localizzazione







AC_042

ARCHITETTURA CONTEMPORANEA

Indirizzo via Valdera 65

Progettista

Descrizione dell'edificio

Tipo edilizio: edificio ad uso specialistico Plani edificati fuori terra nº 1

- Residenziale Industriale/Artigianale Commerciale Direzionale e servizi Destinazione d'uso Residenziale Industriale/Artig Z Commerciale Direzionale e se

- Inserimento nel tessuto urbano (morfologia/definizione di spazi urbani) Complesso di edifici derivante da progettazione unitaria Coerenza dell'inserimento nel territorio aperto Riferimento a linguaggi della cuftura architettonica sovra-locale Studio del tipo editizio e/o della composizione architettonica Uso dei materiali

- Caratteristiche principali

 Inserimento nel tessu

 Complesso di edifici (

 Complesso di induga

 Riterimento allinguag

 Studio del tipo edifizi

 Edificio a destinazion

 Uso dei material







Indirizzo via Bagnaia 1-3/angolo via Valdera nord

Progettista p.i. Paris Menichini

Descrizione dell'edificio Tipo edilizio: edificio a blocco Plani edificati fuori terra n° 2

- Residenziale Industriale/Artigianale Commerciale Direzionale e servizi
 Destinazione d'uso

 X
 Residenziale

 X
 Industriale/Artil

 X
 Commerciale

 Direzionale e s

- Inserimento nel tessuto urbano (mortologia/definizione di spazi urbani) Complesso di edifici derivante da progettazione unitaria Coerenza dell'inserimento nel territorio aperto Riferimento a linguaggi della cultura architettonica sovra-locale
- Caratteristiche principali

 Inserimento nel tessu

 Complesso di edifici (

 Complesso di edifici (

 Complesso di edifici (

 Riferimento al linguag

 Studio del tipo edifizion


 Studio del tipo edifizion

 Edificio a destinazioni

 Uso dei materiali
- Studio del tipo edilizio e/o della composizione architettonica Edificio a destinazione mista tipico della economia locale Uso dei materiali

Localizzazione









ARCHITETTURA CONTEMPORANEA

Indirizzo Via Valdera Nord-Pontedera 49

Progettista

Descrizione dell'edificio

Tipo edilizio: Edificio unifamiliare Piani edificati fuori terra nº 2

- Residenziale Industriale/Artigianale Commerciale Direzionale e servizi Destinazione d'uso Residenziale Industriale/Arti Commerciale Direzionale e s

- Inserimento nel tessuto urbano (morfologia/definizione di spazi urbani) Complesso di edifici derivante da progettazione unitaria Coerenza dell'inserimento nel territorio aperto Riferimento a linguaggi della cuftura architettonica sovra-locale Studio del tipo edilizio e/o della composizione architettonica Uso dei materiali

- Caratteristiche principali

 Inserimento nel tessu

 Complesso di edifici domplesso di edifici denteserm

 Complesso di edifici dente

 Riferimento al linguag

 Studio del tipo edilizi

 Edificio a destinazion

 Uso dei material



Localizzazione







AC_045

ARCHITETTURA CONTEMPORANEA

A DOUTTETTUDA CONTEMDORANEA	AKCITI EL I UKA CON I EMPORANEA	
COMINE DT DOMEACCO	COMONE DI PONSACCO	

AC_046

Indirizzo AC41 Via Augusto Vanni 84

Progettista

Descrizione dell'edificio Tipo edilizio: edificio a torre Piani edificati fuori terra n° 6

- Residenziale Industriale/Artigianale Commerciale Direzionale e servizi Destinazione d'uso Residenziale Industriale/Arti Z Commerciale X Direzionale e s

- Inserimento nel tessuto urbano (morfologia/definizione di spazi urbani) Complesso di edifici derivante da progettazione unitaria Coerenza dell'inserimento nel territorio aperto Riferimento a linguaggi della cuftura architettonica sovra-locale Studio del tipo edilizio e/o della composizione architettonica Uso dei materiali

- Caratteristiche principali

 Inserimento nel tessu

 Complesso di editici domplesso di editici dentestime

 Domplesso di editici dente


 Riterimento al linguag

 Studio del tipo editizi

 Editicio a destinazion

 Uso dei materiali







Indirizzo Via Valdera Pontedera 114 Denominazione 'Nannetti Caminetti'

Progettista

Descrizione dell'edificio Tipo edilizio: Edificio a blocco formato da corpi di fabbrica diversificati Plani edificati fuori terra nº 2/3

- Destinazione d'uso Residenziale Industriale/Artii Commerciale Direzionale e s
- Residenziale Industriale/Artigianale Commerciale
 - Direzionale e servizi

- Inserimento nel tessuto urbano (mortologia/definizione di spazi urbani) Complesso di editici derivante da progettazione unitaria Coerenza dell'inserimento nel territorio aperto Riferimento a linguaggi della cuftura architettonica sovra-locale Studio del tipo edilizio e/o della composizione architettonica Uso dei materiali

 Caratteristiche principali

 Inserimento nel tessu

 Complesso di editici di complesso di editici di complesso di editici della dell'inserim

 Deterimento all'inserim

 Studio del tipo edilizio

 Studio del tipo edilizio

 Editicio a destinazioni

 Uso dei materiali





Indirizzo Via Valdera Pontedera 103

Progettista

Descrizione dell'edificio Tipo edilizio: edificio a blocco Plani edificati fuori terra n° 2

- Residenziale Industriale/Artigianale Commerciale Direzionale e servizi

- Inserimento nel tessuto urbano (morfologia/definizione di spazi urbani) Complesso di edifici derivante da progettazione unitaria Coerenza dell'inserimento nel territorio aperto Riferimento a linguaggi della cultura architettonica sovra-locale Studio del tipo editizio e/o della composizione architettonica Uso dei materiali

- Caratteristiche principali

 Inserimento nel tessu

 Complesso di edifici (

 Complesso di induga

 Britrimento allinguag

 Studio del tipo edifizi

 Edificio a destinazioni

 Uso dei materiali





AC_048





COMUNE DI PONSACCO - PIANO OPERATIVO

1696